

# Table of Contents

Erste Schritte mit c:geo ..... 2

*Anmeldung bei geocaching.com* ..... 2

*Anmeldung bei OpenCaching* ..... 4

# Erste Schritte mit c:geo

Um c:geo zu nutzen, benötigst du ein Benutzerkonto auf einer Geocaching-Plattform deiner Wahl. c:geo unterstützt derzeit [geocaching.com](https://www.geocaching.com), eine internationale Geocaching-Plattform, sowie OpenCaching-Plattformen in diversen Ländern (z.B. [opencaching.de](https://www.opencaching.de), [opencaching.pl](https://www.opencaching.pl), u.v.m.).

Wähle eine Plattform, die du gerne nutzen möchtest, und erstelle avorab auf deren Internetseite ein Nutzerkonto (Basis-Konten sind normalerweise kostenlos).

Ohne eine Anmeldung an einer Geocaching-Plattform wird c:geo nicht funktionieren!

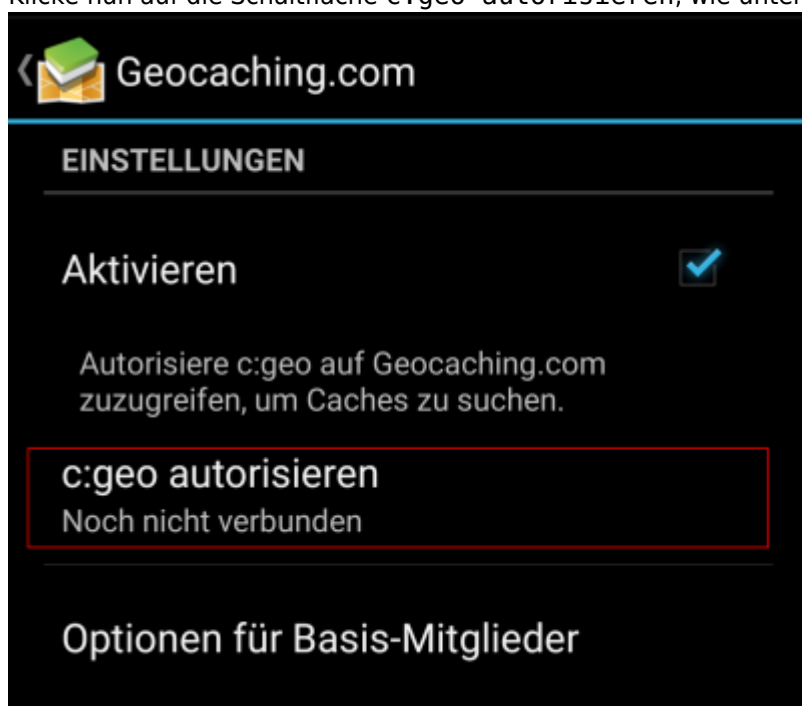
## Anmeldung bei geocaching.com

Wenn du c:geo nach der Installation zum ersten Mal startest, siehst du direkt die Dienste-Einstellungen, in denen du deinen Benutzernamen und dein Passwort für die Geocaching-Plattform [Geocaching.com](https://www.geocaching.com) eingeben kannst.


Möchtest du die Dienste-Einstellungen für geocaching.com nach dem ersten Start erneut aufrufen, findest du sie unter:

Menü → Einstellungen → Dienste → geocaching.com


Klicke nun auf die Schaltfläche c:geo autorisieren, wie unten dargestellt:



Nach dem Druck auf c:geo autorisieren erscheint ein Fenster, in dem du deinen Benutzernamen und dein Passwort für geocaching.com eingeben und danach auf Authentifizierung überprüfen klicken musst. Wenn du noch kein Nutzerkonto hast, wähle einfach die Schaltfläche Nutzerkonto erstellen um zur Registrierungs-Seite der ausgewählten Geocaching-Plattform zu gelangen.

 **c:geo**

---

 Der folgende Prozess erlaubt es c:geo auf Geocaching.com zuzugreifen.  
  
Nach Eingabe der Anmeldeinformation „Authentifizierung überprüfen“ auswählen, um den Prozess zu starten. Dieser Prozess verbindet mit Geocaching.com und prüft die Anmeldeinformationen. Das ist alles.  
  


Mein Benutzername

.....

Authentifizierung überprüfen

Nutzerkonto erstellen

Wenn die Anmeldung erfolgreich abgeschlossen wurde, springt c:geo automatisch eine Ebene zurück und die erfolgreiche Anmeldung ist dort durch deinen Benutzernamen und dein Avatarbild sichtbar:

 **Geocaching.com**


---

**EINSTELLUNGEN**

---

Aktivieren ☒

Autorisiere c:geo auf Geocaching.com zuzugreifen, um Caches zu suchen.

c:geo neu autorisieren 

Verbunden als BENUTZERNAME

---

Optionen für Basis-Mitglieder

Nachdem du deinen Benutzernamen und Passwort auf diesem Bildschirm eingegeben und bestätigt hast, musst du nur die Zurück-Taste auf deinem Gerät drücken bis du das Hauptmenü von c:geo erreichst. Beim nächsten Start wird c:geo automatisch im Hauptmenü starten.

## Anmeldung bei Opencaching

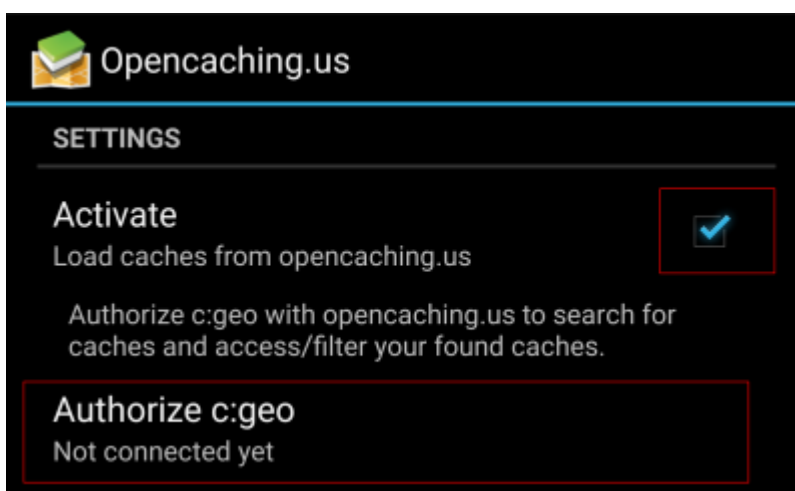
Möchtest du c:geo mit einem anderen Geocaching-Dienst als geocaching.com verbinden oder die Dienst-Einstellungen später erneut aufrufen, findest du sie unter:

Menü → Einstellungen → Dienste



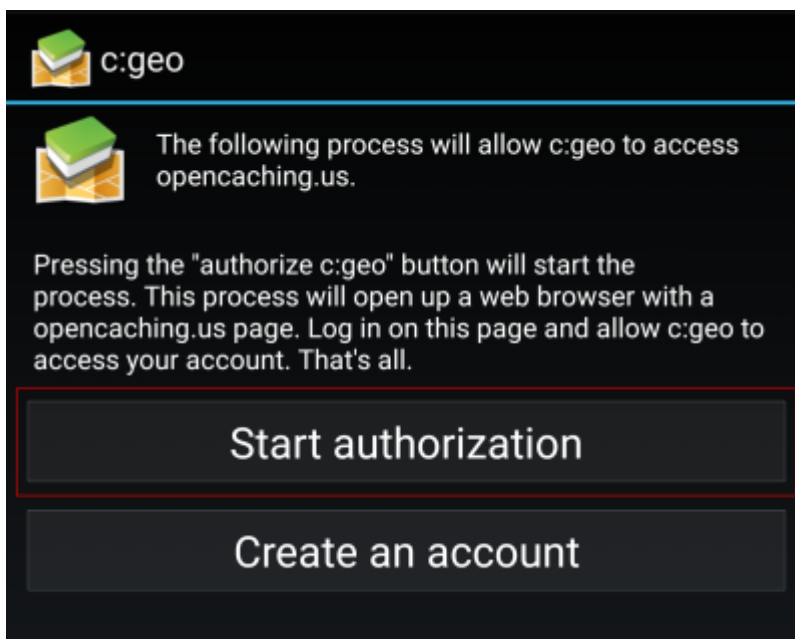
Weitere Informationen zu den von c:geo unterstützten Geocaching-Diensten findest du [hier](#).

Wähle die Geocaching-Plattform, mit der du dich verbinden möchtest und aktiviere den Dienst im folgenden Fenster durch Klicken der Aktivieren-Box. Danach kannst du die Autorisierung durch Klick auf c:geo autorisieren



**Fix Me!**

und starte die Autorisierung im nächsten Fenster. Wenn du noch kein Nutzerkonto hast, wähle einfach die Schaltfläche Nutzerkonto erstellen um zur Registrierungs-Seite der ausgewählten Geocaching-Plattform zu gelangen.



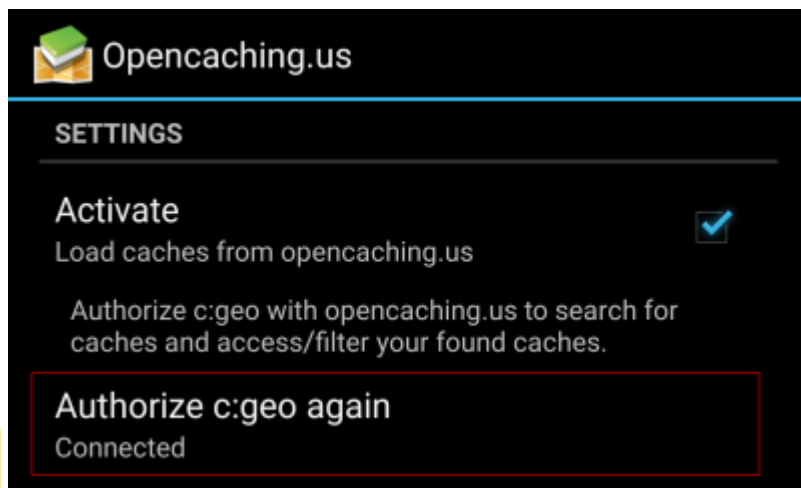
**Fix Me!**

Nun öffnet sich die Webseite der Opencaching-Plattform in deinem Browser. Melde dich auf der Webseite mit deinem Benutzernamen und Kennwort an und stimme - wenn erforderlich - auf der folgenden Seite zu, dass c:geo Zugriff auf dein Nutzerkonto erhält.



**Fix Me!**

Nach Abschluß der Registrierung sollte sich c:geo wieder öffnen und die erfolgreiche Registrierung mitteilen:



**Fix Me!**



Erhältst du eine Fehlermeldung oder findet keine automatische Rückkehr zu c:geo statt, versuche bitte einen anderen Browser zu verwenden um die Anmeldung vorzunehmen. Achte auch darauf, dass Datum und Uhrzeit auf deinem Handy korrekt eingestellt ist.